










Lenkrolle:

JDPU 0505 1000 TWIN



## Technische Daten

Durchmesser		50 mm
Radbreite		18 x 2 mm
Nabenlänge		40 mm
Bauhöhe		71 mm
Ausladung		32 mm
Rückenlochdurchmesser		10.5 mm
Schwenkradius		83 mm
Tragkraft		100 kg
Gewicht		0.21 kg

## Technische Beschreibung

Lenkgabel aus verzinktem Stahlblech

Schwenklager mit zweireihigem Kugellauf



## Rad

Rad mit Polypropylen-Felge und grauer

Polyurethanbereifung (Shore D 70) mit Gleitlager